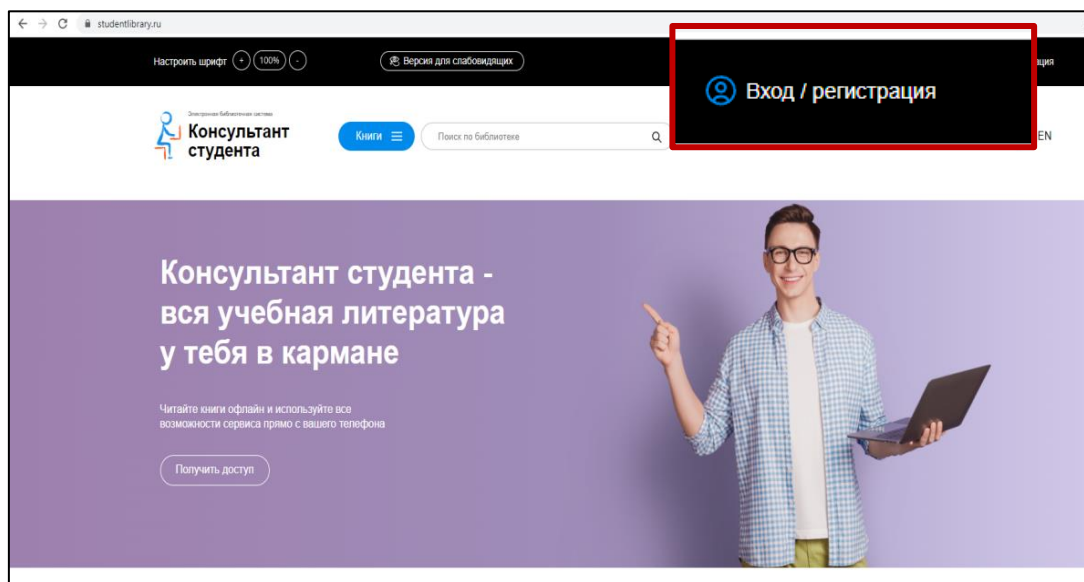


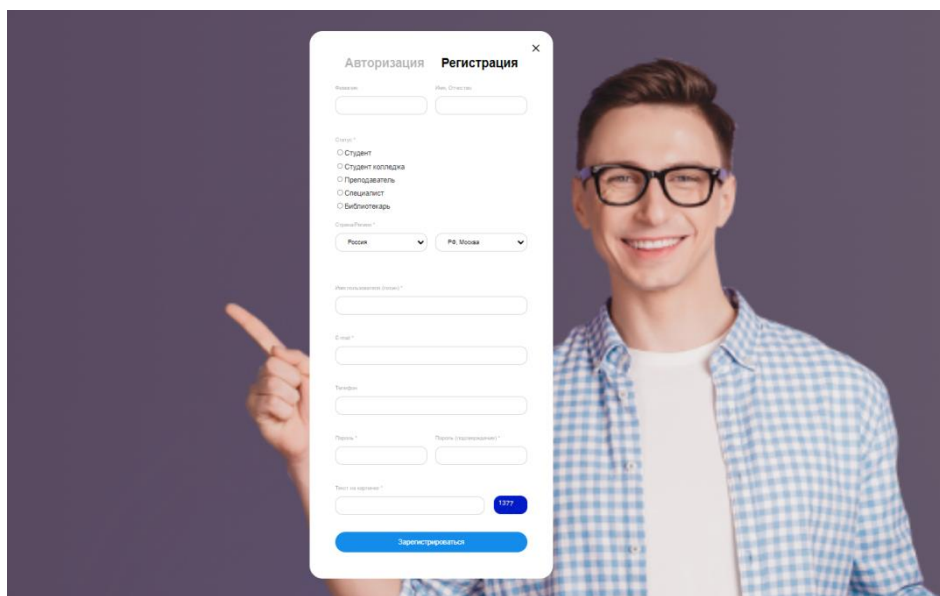
Создание личного кабинета в Электронных библиотечных системах вне сети университета.

«Консультант студента» <http://www.studentlibrary.ru>

1. Откройте главную страницу электронной библиотеки [и нажмите «Вход/регистрация»](#)



2. Заполните все поля регистрационной карты



Подача заявки на доступ в удаленном режиме (вне сети университета).

3. После регистрации в личном профиле найдите вкладку «Получить доступ удаленно» Заполните регистрационную анкету. **Внимательно внесите адрес личной электронной почты.** Именно на неё Вам придет сообщение с подтверждением о регистрации. Укажите организацию – **«Сибирский ГМУ»**

Заполните в поле **Факультет**: Кафедра

в поле **Группа** : занимаемая должность

- После отправки формы, на сайте появится окно с подтверждением заявки на получение доступа к ЭБС «Консультант студента».

- Далее на указанную вами почту придет письмо с подтверждением регистрации.

Уведомление с сайта <https://www.studentlibrary.ru>

info@studentlibrary.ru info@studentlibrary.ru Сегодня в 12:57
Я >
Папка: Входящие

Уважаемый пользователь.

Вы обратились к Электронной библиотеке на сайте <https://www.studentlibrary.ru>.

Все доступные Вам комплекты перечислены на главной странице под заголовком "МОИ ПОДПИСКИ".

С уважением, администрация сайта <https://www.studentlibrary.ru>

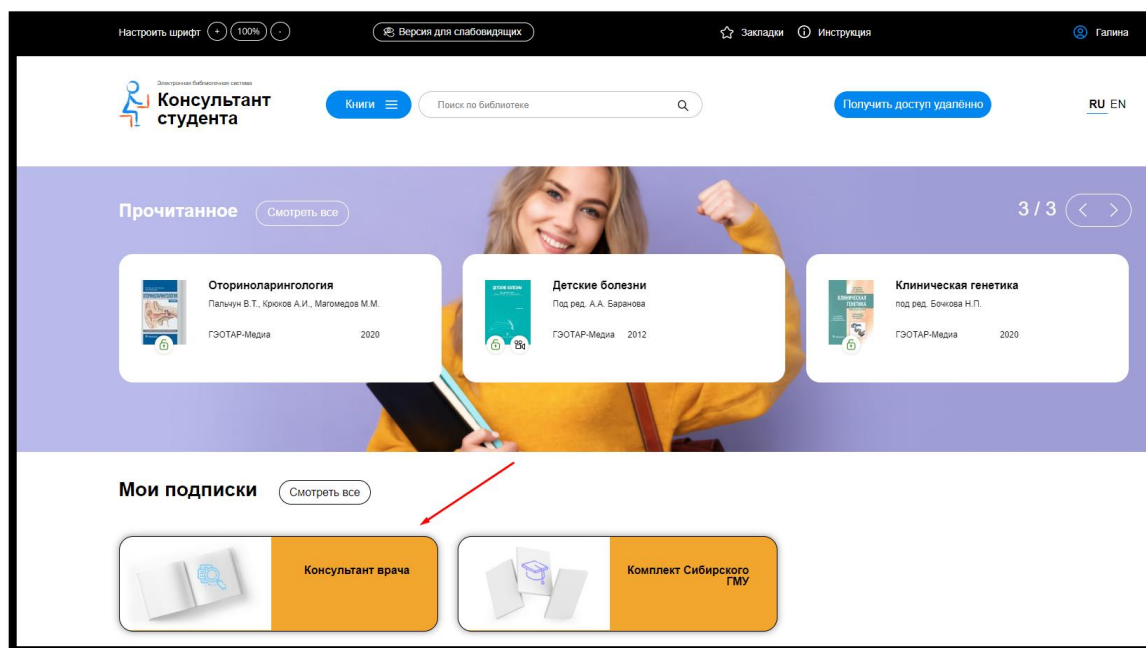
Dear User.

You have accessed the Electronic Library on site <https://www.studentlibrary.ru>.

All kits available to you are listed on the home page under the heading "MY SUBSCRIPTIONS".

Yours faithfully, site administration

6. Теперь на главной странице ЭБС «Консультант студента» доступен **комплект учебников Сибирского ГМУ**, а так же доступна ЭМБ «**Консультант врача**».



Электронная библиотека «BOOK-UP»

Для удаленной регистрации (вне сети университета) пользователей СибГМУ перейдите по ссылке: <https://www.books-up.ru/ru/entrance/registration/sibirskij-meditsinskij-universitet/>

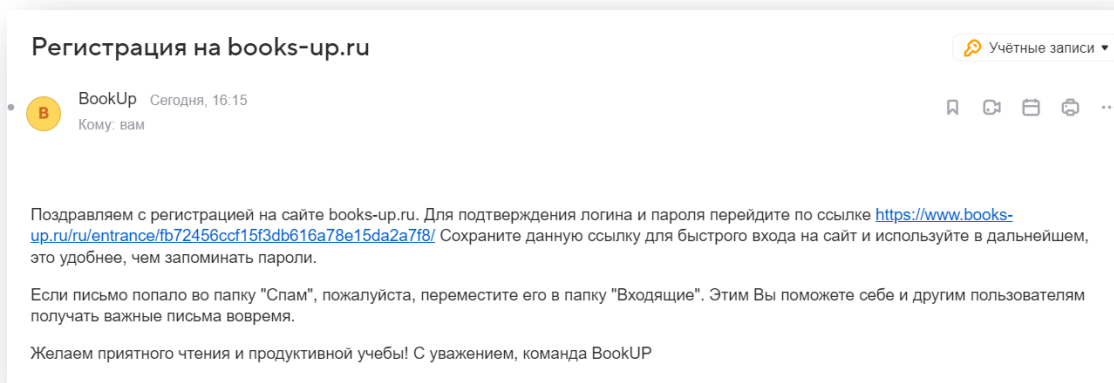
1. Заполните регистрационную карточку.

The screenshot shows the 'BOOK-UP' registration form. The header includes the 'BOOK-UP' logo, a search bar, and navigation links. The main content area is titled 'Регистрация' and contains a form with the following fields: 'Физ. лицо' (selected) or 'Юр. лицо', 'Имя' (filled with 'Иван Евгений Николаевич'), 'Email' (filled with 'karaulnykh.ay@yandex.ru'), 'Номер телефона', 'Пароль' (filled with 'k1Evgenii'), and 'Подтверждение пароля'. There is a checkbox for 'Настоящим подтверждаю, что я ознакомлен и согласен с Условиями использования и Политикой конфиденциальности.' and a 'Регистрация' button.

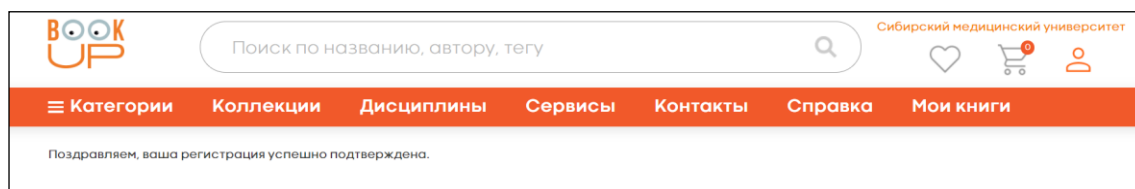
2. На сайте появится подтверждение о регистрации.

The screenshot shows the 'BOOK-UP' confirmation page. The header is the same as the registration form. The main content area is titled 'Регистрация пользователя «Сибирский медицинский университет»' and contains a 'Спасибо' message. Below the message, there is a paragraph: 'Вы прикреплены к институту. Чтобы читать прямо сейчас, активируйте свой аккаунт по ссылке, отправленной на Ваш e-mail. Внимание! Администратор проверит, принадлежите ли Вы к институту, и может запросить у Вас дополнительную информацию или отменить прикрепление.'

3. На указанную при регистрации почту придёт письмо с подтверждением.
Для подтверждения логина и пароля необходимо пройти по ссылке в письме.



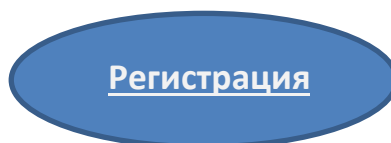
4. После подтверждения регистрации электронная библиотека доступна для работы.



Электронные библиотеки «Лань», «Юрайт», «Медицинская библиотека «MEDLIB.RU» от издательства «МИА».

Зарегистрироваться в электронных библиотеках можно в Научно-медицинской библиотеке пр. Ленина, 107, каб. № 4.

Для регистрации в удаленном режиме заполните форму:



Все вопросы по работе с электронными ресурсами НМБ СибГМУ вы можете задать по телефону 8-3822-901-101, доп. 1764, Ольга Иосиповна Булахова.